

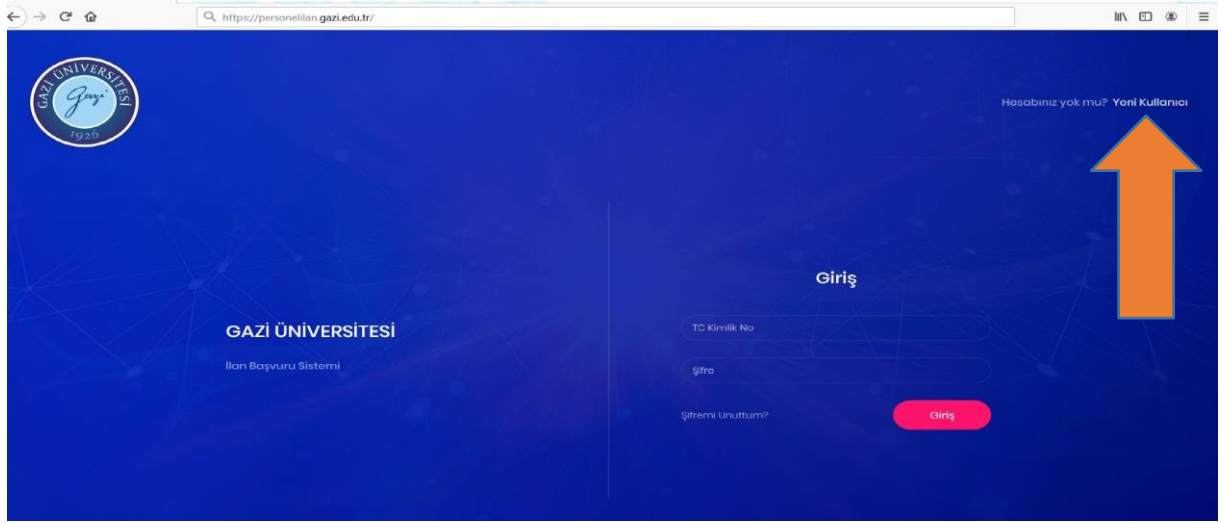
GAZİ ÜNİVERSİTESİ PERSONEL DAİRE BAŞKANLIĞI
DUS BAŞVURU EKRANI
YARDIM DOSYASI

İLAN ADRESİ

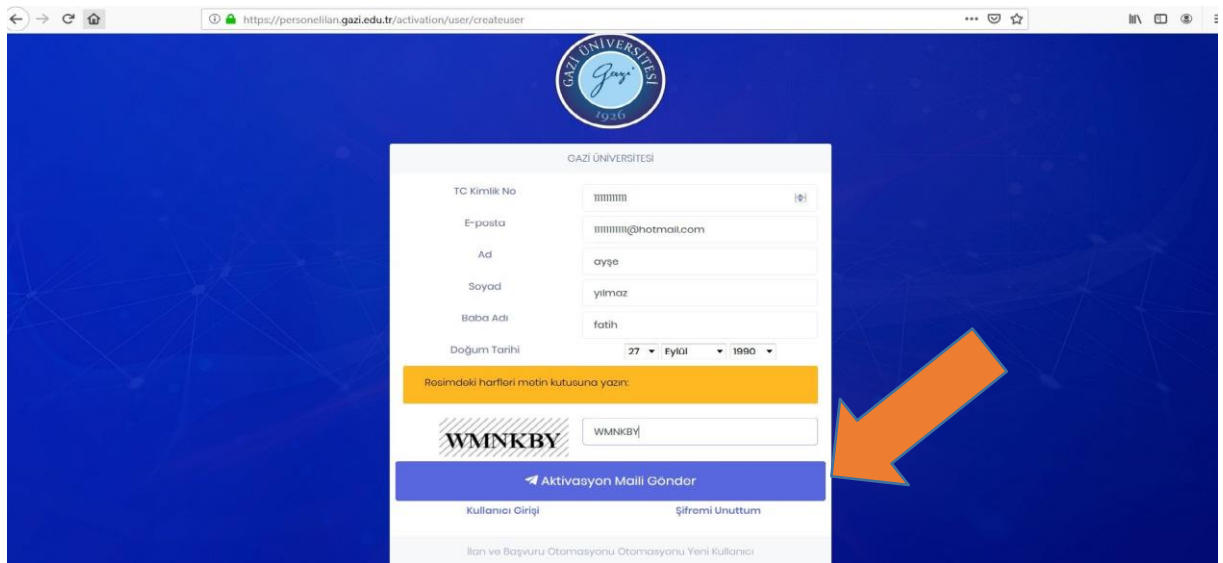
<https://personelilan.gazi.edu.tr/> adresine tıklayınız.

YENİ KULLANICI OLUŞTURMA

Başvuru işlemini gerçekleştirmek için üye olmak gerekmektedir. İlgili siteden Yeni Kullanıcı kısmına tıklayınız.

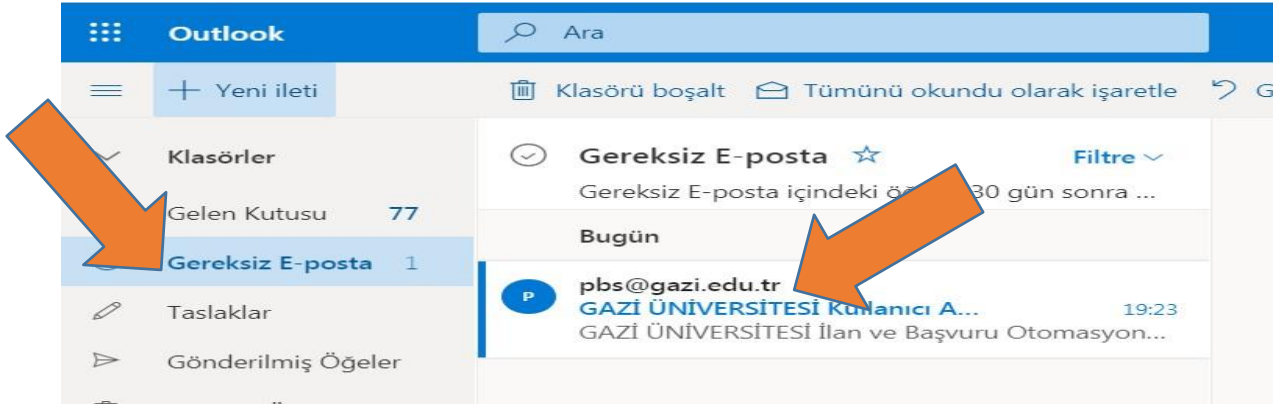


Açılan pencerede bulunan gerekli alanları eksiksiz ve doğru şekilde doldurunuz. Bilgiler NVİ (Nüfus ve Vatandaşlık İşleri Genel Müdürlüğü) web servisi aracılığı ile kontrol edileceğinden hatalı giriş durumunda üye olma işlemi gerçekleşmeyecektir.

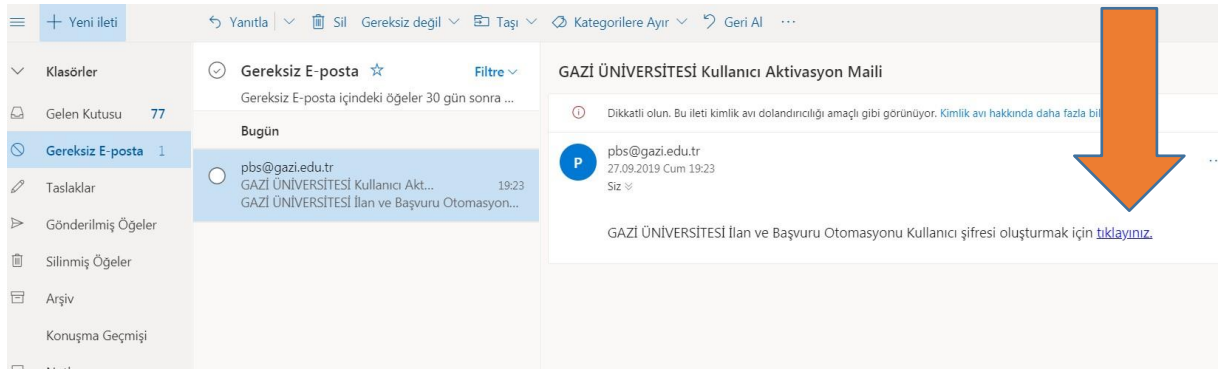


GELEN MAİL

Mail adresinize gönderilen aktivasyon linkine tıklayınız. Pbs.gazi.edu.tr adresinden gelen maili açınız. (Gereksiz E-Posta (Spam) Klasöründe kontrol ediniz.)




Gelen mail içerisinden tıklayarak başvurunuzu onaylayın.

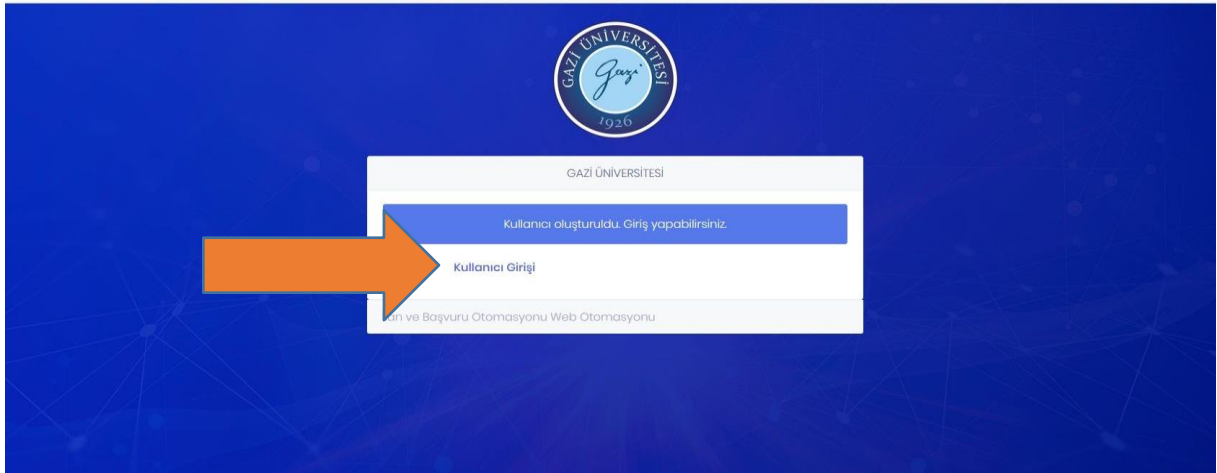


ŞİFRE OLUŞTURMA

Şifrenizi en az 8 karakter olmak üzere oluşturunuz.

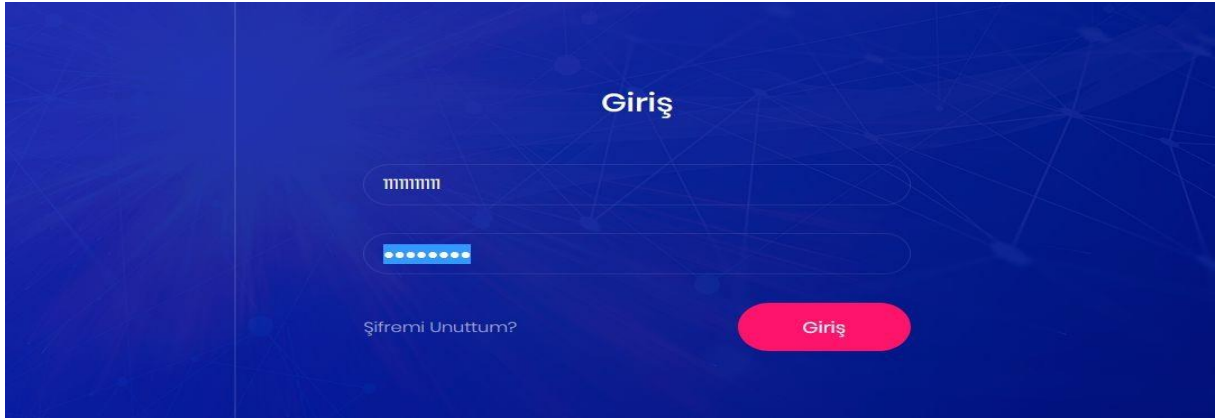


Kullanıcı başarı ile oluşturuldu. Kullanıcı girişi ekranına tıklayarak giriş yapabilirsiniz.



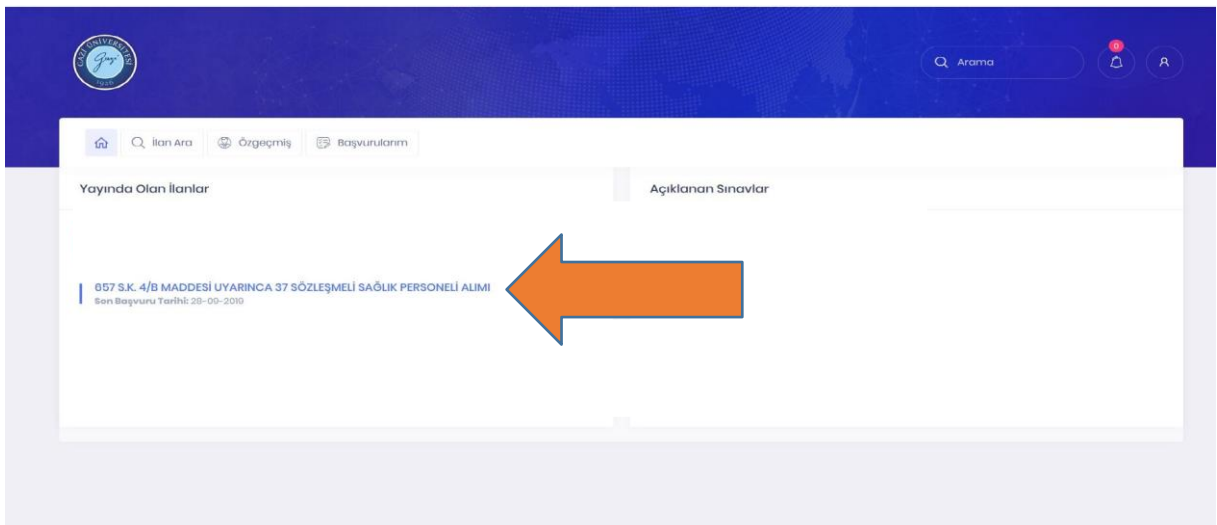
GİRİŞ

T.C. Kimlik numaranızı ve şifrenizi ilgili alanlara girerek giriş yapınız.



KULLANICI EKRANI

İlana tıklayınız.



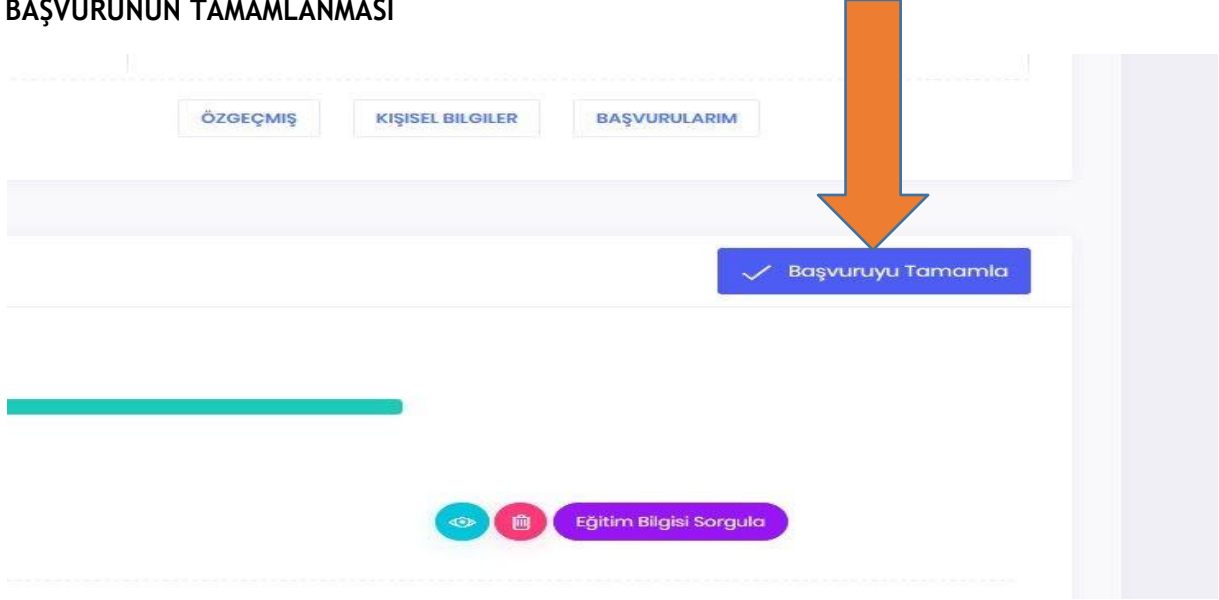
İlan sayfasında yer alan açıklamaları okuyunuz. Size uygun olan ve başvuru yapmak istediğiniz pozisyonu seçiniz.

BAŞVURULACAK POZİSYONUN SEÇİLMESİ

Size uygun olan ve başvuru yapmak istediğiniz pozisyon için pozisyon şartlarını okuyunuz.

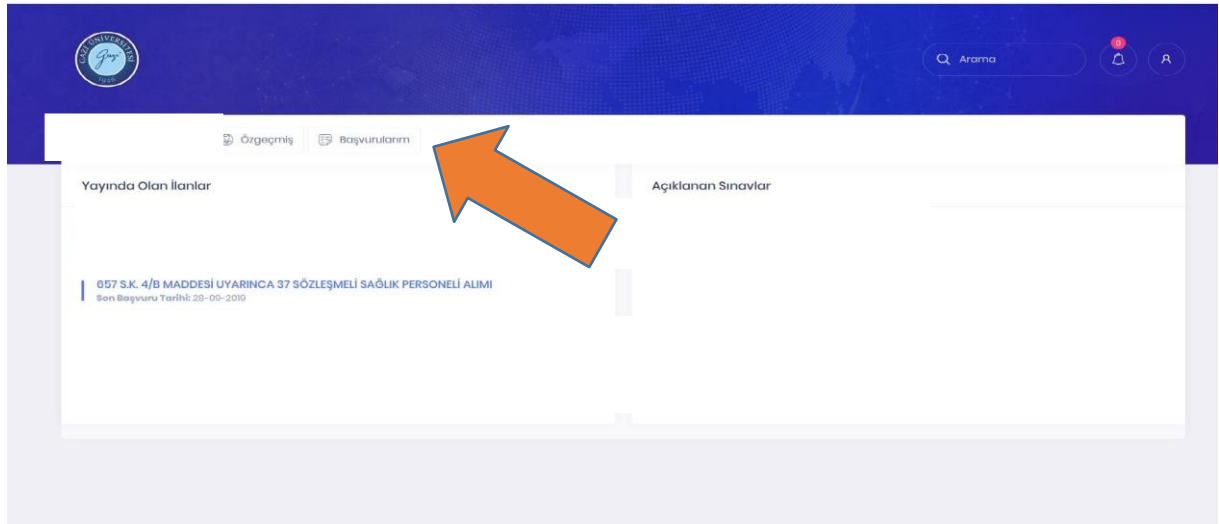
Pozisyon şartlarını taşıyor iseniz İLANA BAŞVUR'a tıklayınız.

BAŞVURUNUN TAMAMLANMASI



BAŞVURUNUN KONTROLÜ

Başvuru işleminiz gerçekleştikten sonra belli aralıklarla sisteme girerek başvurunuzun durumunu görebilirsiniz.



Başvuru Kabul Edildi.

Başvurunuzun başarı ile gerçekleştirildiği ve Personel Daire Başkanlığı personellerince incelenip kabul edildiği anlamına gelir.



Başvuru Reddedildi.

Başvurunuzun başarı ile gerçekleştirildiği ve Personel Daire Başkanlığı personellerince incelenip ilan edilen şartlara uygun olmaması sebebiyle reddedildiği anlamına gelir. Reddedilme sebebinde yer alan şarta ilişkin yanlış evrak yüklediğinizi düşünüyor iseniz yeniden yükleyerek tekrar başvuru yapabilirsiniz.

Tecrübe Süreniz Başvuru İçin Yeterli Değildir.

